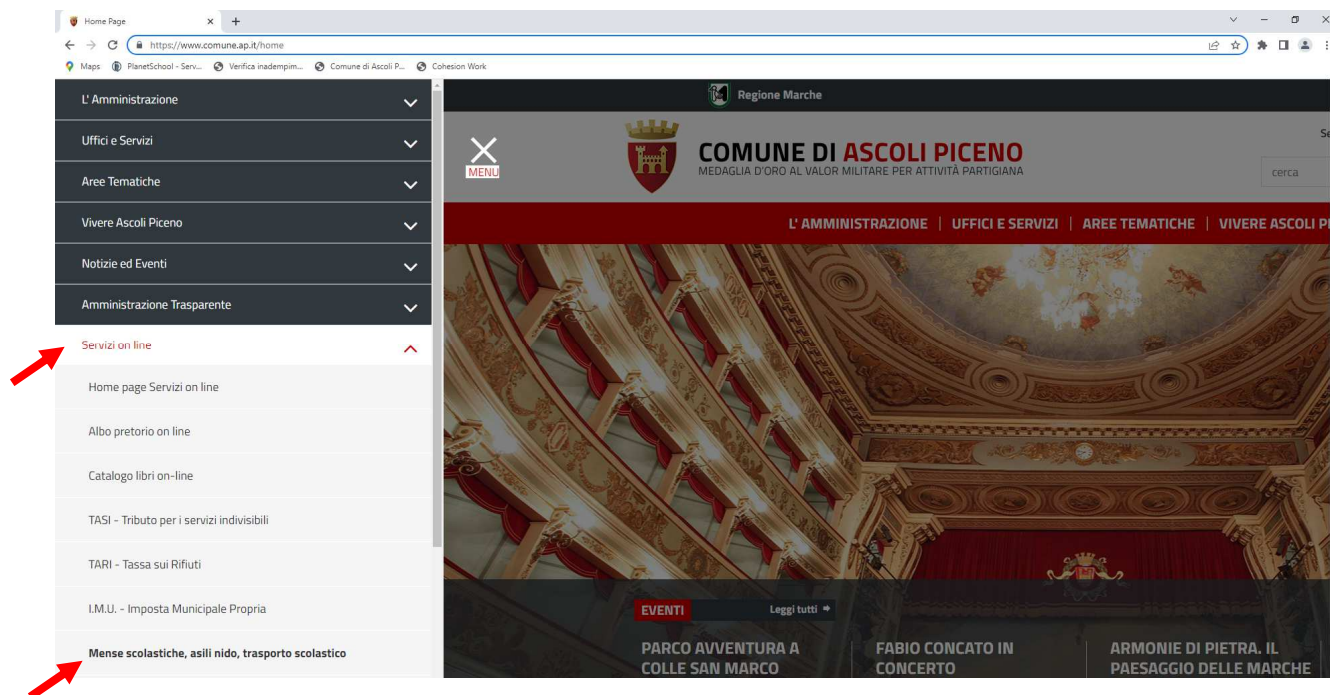


# ISCRIZIONI ON LINE SERVIZIO ASILI NIDO

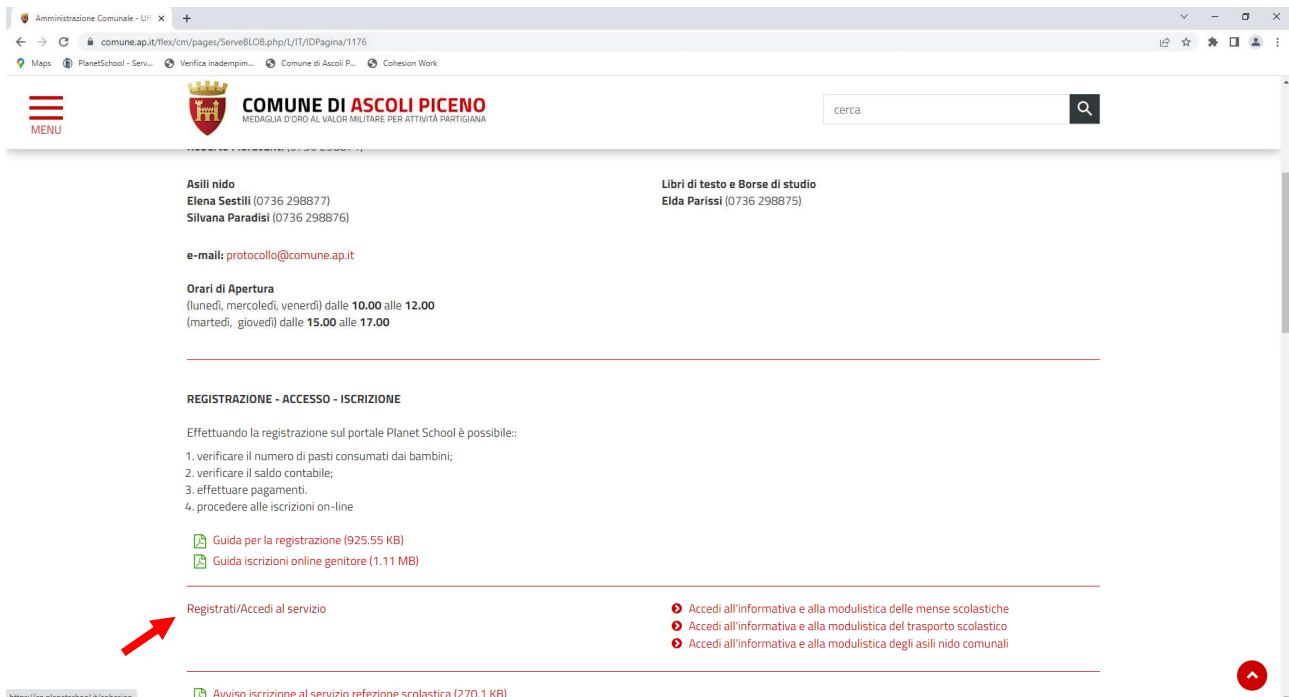
Per effettuare l'accesso alla piattaforma Planet School e procedere all'iscrizione al servizio asili nido si dovrà andare sulla home page del sito internet del Comune di Ascoli Piceno [www.comune.ap.it](http://www.comune.ap.it) e cliccare nella voce MENU in alto a sinistra.



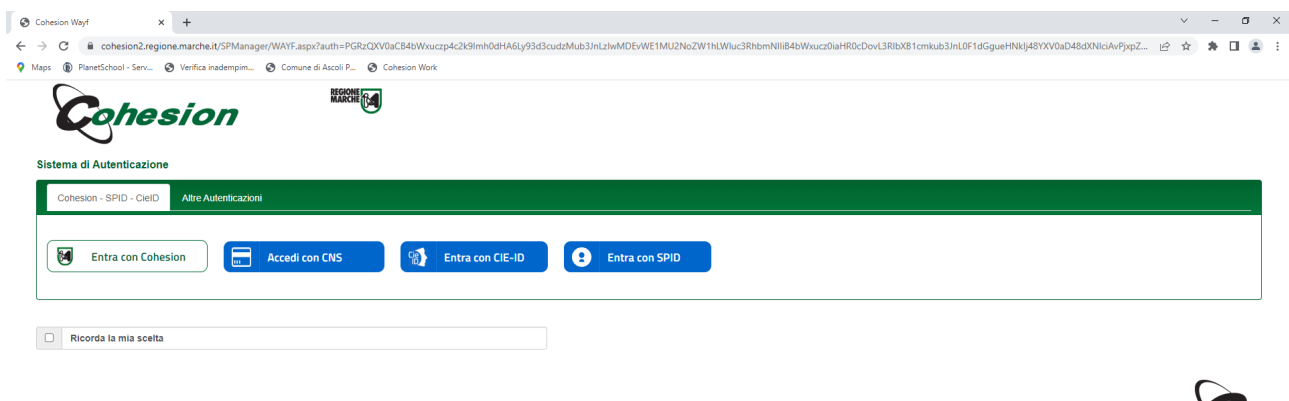
Successivamente cliccare su "SERVIZI ON LINE" e, di seguito, "MENSE SCOLASTICHE, ASILI NIDO, TRASPORTO SCOLASTICO"



Nella pagina che si aprirà scendere fino alla voce REGISTRATI/ACCEDI AL SERVIZIO e cliccare

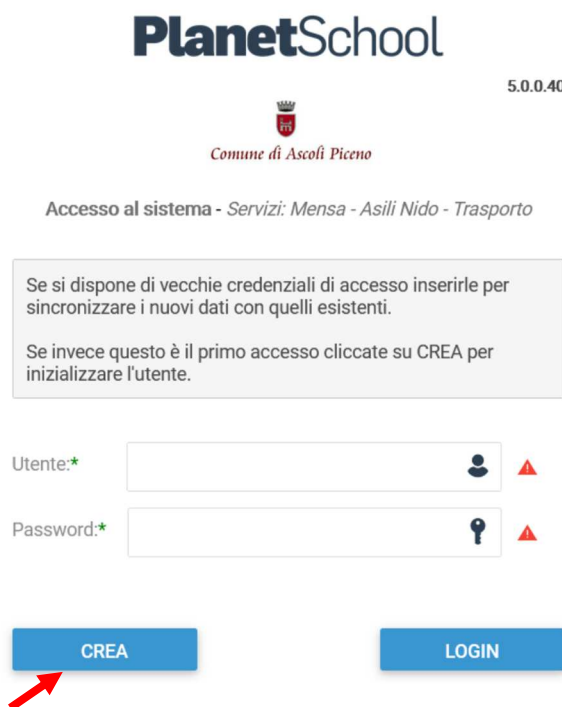


Si è reindirizzati alla pagina di Cohesion e bisognerà effettuare l'accesso tramite SPID o CIE



Nel caso di primo accesso alla piattaforma si presenterà la maschera sottostante nella quale bisognerà cliccare su CREA.

Qualora non si trattasse di primo accesso si verrà reindirizzati direttamente alla home page di Planet School.





PlanetSchool 5.0.0.40



Comune di Ascoli Piceno

Accesso al sistema - Servizi: Mensa - Asili Nido - Trasporto

Se si dispone di vecchie credenziali di accesso inserirle per sincronizzare i nuovi dati con quelli esistenti.

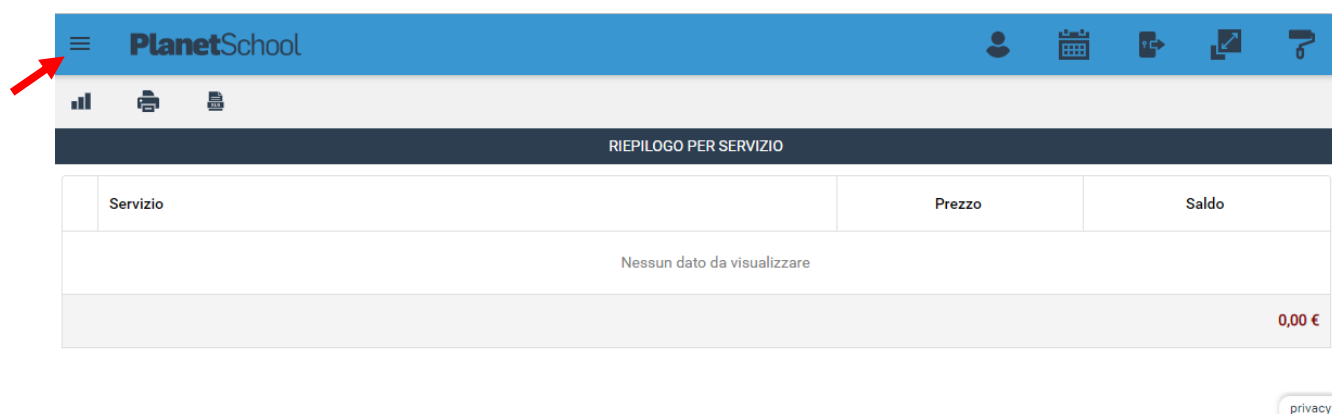
Se invece questo è il primo accesso cliccate su CREA per inizializzare l'utente.

Utente:\*   

Password:\*   

[CREA](#) [LOGIN](#)

Nella home page cliccare sui 3 trattini che faranno aprire il menù nel quale si dovrà cliccare su ISCRIZIONI ON LINE e NUOVA DOMANDA

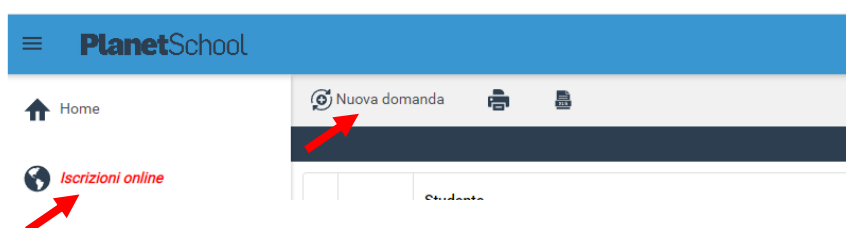


PlanetSchool

RIEPILOGO PER SERVIZIO

Servizio	Prezzo	Saldo
Nessun dato da visualizzare		
		0,00 €

privacy



Comparirà la schermata sottostante nella quale si dovranno popolare i campi SERVIZIO (Asilo nido) e ANNO usufruendo del menu a tendina e poi compilare il campo CODICE FISCALE inserendo il codice fiscale del/la minore e cliccare su AVANTI.

#### Iscrizione online



Servizio:\*

Seleziona il servizio a cui iscrivere lo studente

Anno:\*

Seleziona l'anno scolastico a cui iscrivere lo studente

Codice fiscale:\*

Inserisci il codice fiscale dello studente da iscrivere

AVANTI

Per proseguire cliccare su OK.



Codice fiscale non presente. Cliccare su 'Ok' per inserire la nuova anagrafica.

ANNULLA

OK

Nella schermata successiva, dopo aver letto le condizioni per il trattamento dei dati personali, SELEZIONARE LA SPUNTA per accettare poi cliccare su AVANTI.

Iscrizione online



#### PRIVACY

\*\*\*



Ho letto le condizioni e accetto il trattamento dei miei dati personali

◀ Indietro

▶ Avanti

Il passo successivo richiede l'inserimento di tutti i dati del/la minore, una volta inserite tutte le informazioni cliccare su AVANTI (N.B. l'indirizzo di posta elettronica nel campo Email per comunicazioni sarà quello a cui verrà inviata la ricevuta protocollata della domanda effettuata)

Iscrizione online



#### 1 - STUDENTE

Cognome:*	Fiore	Nome:*	Riccardo
Sesso:	M	Data di nascita:*	01/01/2020
Provincia di nascita:*	AN	Comune di nascita:*	ANCONA
		Codice fiscale:*	FRIRCR20A01A271C
Provincia di residenza:*	AN	Comune di residenza:	ANCONA
Località di residenza:*	ANCONA	Indirizzo:*	Corso Giuseppe Mazzini, 99
CAP:*	60121	Telefono (1):	
Telefono (2):			
Email (per comunicazioni):	riccardofiore2020@gmail.com	Cellulare (per comunicazioni):*	3211234567

◀ Indietro

▶ Avanti

Inserire i dati di Padre e Madre o Tutore e SELEZIONARE LA RELATIVA SPUNTA per l'indirizzo predefinito per le comunicazioni su uno solo dei genitori.

Cliccando sul TASTO "COPIA INDIRIZZO DA DATI STUDENTE", in basso a destra, si potranno reinserire automaticamente i dati dell'indirizzo per le comunicazioni precedentemente inseriti nell'anagrafica del/la minore.

Una volta compilati tutti i campi cliccare su AVANTI.

TEST2 MARCO (I000000059) 2022/2023

**2 - PADRE**

Cognome:\* test1 Nome:\* paolo

Data di nascita:\* 13/04/1994

Provincia di nascita:\* MI Comune di nascita:\* MILANO

Codice fiscale:\* TSTPLA94D13F205Y

**INDIRIZZO PER COMUNICAZIONI**

Provincia di residenza:\* MI Comune di residenza:\* MILANO

Telefono:\* 52545556+6 Indirizzo:\* VIA PIAVE, 18

CAP:\* 25410

☒ Indirizzo predefinito per le comunicazioni

[COPIA INDIRIZZO DA DATI STUDENTE](#)

[Indietro](#) [Avanti](#)

Successivamente, nella schermata ALTRO, si dovrà inserire il valore dell'ISEE e cliccare su AVANTI.

**5 - ALTRO**

Isee:\*

☐ Non ho una dichiarazione isee

Iban:

Note:

[Indietro](#) [Avanti](#)

Nella schermata successiva si dovrà aprire il menu a tendina del campo Plesso e cliccare sull'asilo nido che verrà considerato prima scelta in fase di redazione della graduatoria. Eventuali altre preferenze potranno essere inserite nella schermata relativa ai parametri.

Nei campi Classe e Sezione si dovrà scegliere il trattino - nel menu a tendina e cliccare su AVANTI

Iscrizione online



6 - SCUOLA

Plesso:*	<input type="text"/>		
Classe:*	<input type="text" value="-"/>	Sezione:*	<input type="text" value="-"/>

◀ Indietro	▶ Avanti
------------	----------

Comparirà la schermata sottostante nella quale si dovrà cliccare su SALVA e poi su OK.

7 - SERVIZI

**ATTENZIONE**  
Per salvare i dati di iscrizione relativi allo studente cliccare su **"SALVA"** in basso a destra!  
Inserire eventuali allegati e compilare le domande per ogni servizio richiesto.  
**Le domande verranno accolte solo dopo l'invio.**

Domanda effettuata per i seguenti servizi:

Asilo Nido   Salva la domanda...   DOMANDA   ALLEGATI   INVIA   STAMPA

◀ Indietro   ▶ Avanti

Salva

✓

Modifiche salvate

OK



Dopo aver letto le condizioni, accettare inserendo la spunta nel primo quadratino poi scaricare e accettare le condizioni generali, infine cliccare su AVANTI.

#### PRIVACY E CONDIZIONI GENERALI DEL SERVIZIO

COMUNE DI ASCOLI PICENO - SETTORE 3 POLITICHE PER IL BENESSERE DELLA PERSONA

INFORMATIVA E CONSENSO PER IL TRATTAMENTO DEI DATI PERSONALI

(Informativa resa ai sensi degli articoli 13-14 del GDPR 2016/679 (General Data Protection Regulation))

Gentili Sigg.

Si comunica che i dati forniti in relazione ai servizi erogati potrebbero consentire di rilevare dati personali e dati personali sensibili sia per fini

☐ Ho letto le condizioni e accetto il trattamento dei miei dati personali

[PDF condizioni generali](#)

☐ Ho scaricato il PDF e accetto le condizioni

◀ Indietro

▶ Avanti

◀ Torna ai servizi

Nella seguente schermata cliccare su AVANTI dopo aver verificato che lo studente selezionato e il campo Capitolo siano corretti.

1 - DOMANDA

Studente:\* Rossi Mario

Capitolo:\* NIDO SCARABOCCHIO - Via Buonarroti

Note:

Indietro Avanti Torna ai servizi

Nella schermata successiva vanno compilati i dati del Richiedente e del Pagante che dovranno essere o uno dei genitori o il tutore..

Per copiare i dati richiesti cliccare sui tasti "COPIA DA .." e si potrà scegliere fra padre, madre o tutore.

ELENCO DOMANDE ISCRIZIONE 2022/2023

Rossi Mario 1/2024

2 - RICHIEDENTE

Cognome:\* Nome:\*

Sesso: M Data di nascita:\*

Provincia di nascita: Comune di nascita:\*

Codice fiscale:\* Provincia di residenza:\*

Comune di residenza: Località di residenza:\*

Indirizzo:\*


Telefono (1): CAP:\*

Email:\* Telefono (2):

Indietro Avanti

COPIA DA ..

- Dati padre
- Dati madre
- Dati tutore
- Dati studente

Cliccando sul tasto  si dovrà compilare la schermata, salvarla e poi scegliere il pagante dal menu a tendina.

Una volta terminato cliccare su AVANTI.

Iscrizione online

2 - RICHIEDENTE

Cognome:*	Fiore	Nome:*	Giorgio
Sesso:	M	Data di nascita:*	07/10/1988
Provincia di nascita:	AN	Comune di nascita:*	ANCONA
Codice fiscale:*	FRIGRG88R07A271D	Provincia di residenza:	AN
Comune di residenza:	ANCONA	Località di residenza:*	ANCONA
Indirizzo:*	Corso Giuseppe Mazzini, 99		
Telefono (1):	3211234567	CAP:*	60121
Email (per comunicazioni):			
Pagante:*	Fiore Giorgio FRIGRG88R07A271D FI		

[Copia da...](#)

**N.B. La certificazione potrà essere intestata solo a chi esercita la responsabilità genitoriale**

◀ Indietro ▶ Avanti ➡ Torna alla domanda

Nella schermata successiva è necessario inserire le risposte ai Parametri richiesti. Tutti i campi sono obbligatori (eccetto il campo 8). Completato l'inserimento cliccare su SALVA.

N.B. se non si effettua il salvataggio finale i dati inseriti nei parametri andranno persi.

ELENCO DOMANDE ISCRIZIONE 2022/2023

Rossi Mario /2024

3 - PARAMETRI

**ATTENZIONE**  
Per salvare la domanda cliccare il pulsante **"SALVA"** in basso a destra!  
Ricordarsi di inserire eventuali allegati e di inviare la domanda. Le domande verranno accolte solo dopo l'invio.

01 Tempo di Frequenza - Ora di Uscita:\*  
Ore 15:30 (2° Fascia)

02 Residenza Bambino:\*  
Residente nel Comune di Ascoli Piceno

03 Dichiarazione Attestazione ISEE - Solo se Inferiore o uguale a 25.000 Euro:\*  
Si presento attestazione ISEE (Ricordare di Allegare Attestazione)

04 Eventuale Disabilità del Minore:\*  
NO

05 Condizione Lavorativa Genitori:\*  
Genitori entrambi occupati t.p. / Genitore monoparentale occupato t.p.

Indietro Avanti Torna ai servizi Salva

ELENCO DOMANDE ISCRIZIONE 2022/2023

Rossi Mario 2024

3 - PARAMETRI

Si presento attestazione ISEE (Ricordare di Allegare Attestazione)

04 Eventuale Disabilità del Minore:\*  
NO

05 Condizione Lavorativa Genitori:\*  
Genitori entrambi occupati t.p. / Genitore monoparentale occupato t.p.

06 Condizione Familiare Particolare:\*  
NO

07 Altri Figli Frequentati Asilo Nido Comunale:\*  
NO Nessun altro Figlio frequenta l' Asilo Nido Comunale

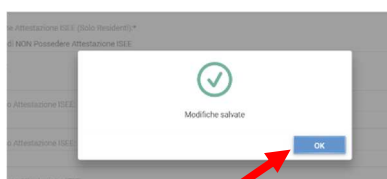
08 Nome e Cognome Altro/i Figlio/i che frequentano l' Asilo Nido Comunale:

09 Indicare quale Asilo come Seconda Scelta:\*  
Qualsiasi / Indifferente

09 Indicare quale Asilo come Seconda Scelta

Indietro Avanti Torna ai servizi Salva

Cliccare su OK



A questo punto è possibile inserire gli eventuali Allegati richiesti, come ad esempio l'attestazione ISEE, cliccando sul pulsante ALLEGATI

ELENCO DOMANDE ISCRIZIONE 2022/2023

Rossi Mario 2023/2024

3 - PARAMETRI

SI presento attestazione ISEE (Ricordare di Allegare Attestazione)

04 Eventuale Disabilità del Minore:\* NO

05 Condizione Lavorativa Genitori:\* Genitori entrambi occupati t.p. / Genitore monoparentale occupato t.p.

06 Condizione Familiare Particolare:\* NO

07 Altri Figli Frequentati Asilo Nido Comunale:\* NO Nessun altro Figlio frequenta l' Asilo Nido Comunale

08 Nome e Cognome Altro/i Figlio/i che frequentano l' Asilo Nido Comunale:

09 Indicare quale Asilo come Seconda Scelta:\* Qualsiasi / Indifferente

Indietro Avanti Torna ai servizi Allegati Salva

Per allegare un documento cliccare su SFOGLIA, selezionare il documento dalla cartella desiderata e CLICCARE SU CARICARE attendendo il termine del processo, ripetere i passaggi se necessario allegare altri documenti. Uscire con il tasto **X**

Allegati Asili nido

Filtra per:

Rilasciare i file qui Sfogliare... Caricare

Dopo l'inserimento degli eventuali allegati, o nel caso non si abbia nulla da allegare, cliccare su "Torna ai Servizi"

ELENCO DOMANDE ISCRIZIONE 2022/2023

Rossi Mario 2023/2024

3 - PARAMETRI

SI presento attestazione ISEE (Ricordare di Allegare Attestazione)

04 Eventuale Disabilità del Minore:\* NO

05 Condizione Lavorativa Genitori:\* Genitori entrambi occupati t.p. / Genitore monoparentale occupato t.p.

06 Condizione Familiare Particolare:\* NO

07 Altri Figli Frequentati Asilo Nido Comunale:\* NO Nessun altro Figlio frequenta l' Asilo Nido Comunale

08 Nome e Cognome Altro/i Figlio/i che frequentano l' Asilo Nido Comunale:

09 Indicare quale Asilo come Seconda Scelta:\* Qualsiasi / Indifferente

Indietro Avanti Torna ai servizi Allegati Salva

Nella schermata successiva sarà possibile apportare delle modifiche cliccando sul tasto relativo alla sezione da modificare (DOMANDA, ALLEGATI).

Uscendo in questo momento dall'applicativo tutto il procedimento svolto fino ad ora sarà conservato per poter essere modificato o inviato successivamente (vedi paragrafo Visualizzazione/Modifica domanda)

Cliccando invece su **INVIA** si invierà la domanda per l'iscrizione al servizio e non sarà più possibile apportare alcuna modifica. La domanda verrà inviata direttamente al protocollo generale del Comune di Ascoli Piceno.

ELENCO DOMANDE ISCRIZIONE 2022/2023

Rossi Mario ) 2023/2024

ATTENZIONE  
Per salvare i dati di iscrizione relativi allo studente cliccare su "SALVA" in basso a destra!  
Inserire eventuali allegati e compilare le domande per ogni servizio richiesto.  
Le domande verranno accolte solo dopo l'invio.

Domanda effettuata per i seguenti servizi:

Asilo Nido Domanda salvata Non ancora inviata! DOMANDA ALLEGATI INVIA STAMPA

Indietro Avanti Salva

Il sistema chiederà la conferma dell'invio. Cliccare su OK per l'invio della domanda ed attendere (in alcuni casi potrebbero essere necessari anche alcuni secondi) fino al completamento dell'operazione.

TEST2 MARCO (I000000059) 2022/2023

SERVIZI

**ATTENZIONE**  
Per salvare la domanda cliccare il pulsante **"SALVA"** in basso a destra! Ricordarsi di inserire eventuali allegati e di inviare la domanda. Le domande verranno accolte solo dopo l'invio.

Domanda effettuata per i seguenti servizi:

Refezione Domanda salvata  
Non ancora inviata

STAMPA

Invia la domanda? Non sarà più possibile apportare alcuna modifica.  
DOPO L'OK ATTENDERE! L'OPERAZIONE POTREBBE DURARE DIVERSI SECONDI.

ANNULLA OK

Indietro Avanti

Salva

Se l'invio è andato a buon fine comparirà la schermata sottostante e arriverà, nella casella email inserita in anagrafica come "email per comunicazioni", la ricevuta della domanda già protocollata. La procedura di iscrizione è terminata.

Rossi Mario 2023/2024

7 - SERVIZI

**ATTENZIONE**  
Per salvare i dati di iscrizione relativi allo studente cliccare su **"SALVA"** in basso a destra!  
Inserire eventuali allegati e compilare le domande per ogni servizio richiesto.  
Le domande verranno accolte solo dopo l'invio.

Domanda effettuata per i seguenti servizi:

Asilo Nido Domanda inviata DOMANDA ALLEGATI INVIA STAMPA

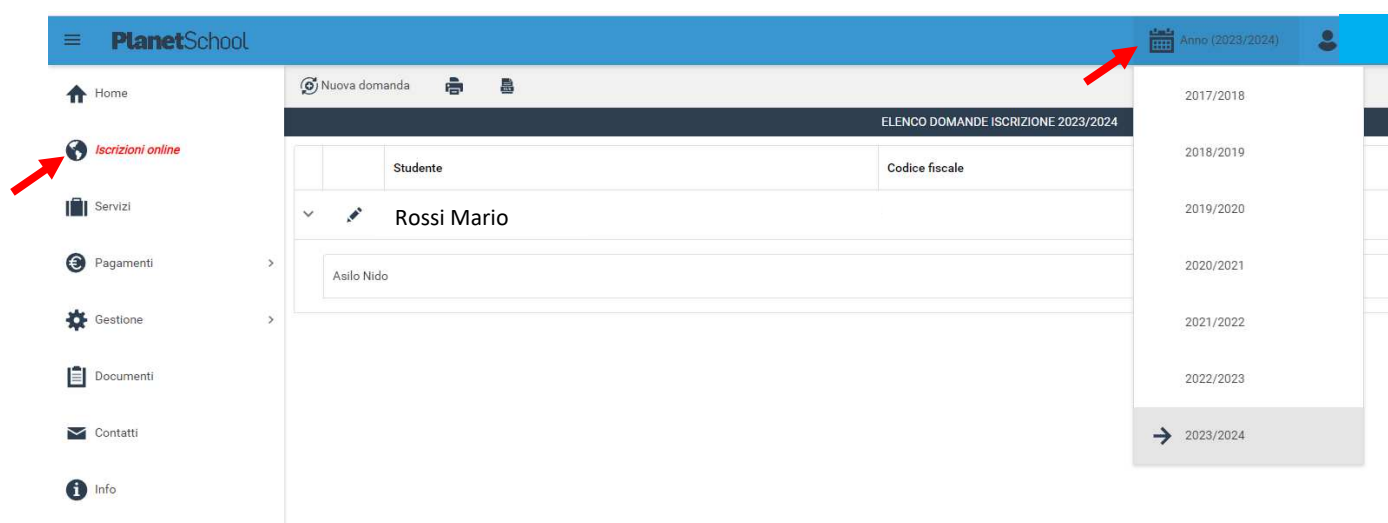
Indietro Avanti

Salva

## Visualizzazione / Modifica domanda

Se in precedenza non è stato fatto l'invio della domanda e la si vuole modificare o inviare oppure se si vuole visualizzare la domanda inviata si dovrà eseguire la seguente procedura:

posizionarsi con il mouse sull'icona del calendario in alto a destra poi sul menu a tendina selezionare l'anno per il quale si stava facendo la richiesta. Poi cliccare sul menu da sinistra su ISCRIZIONI ON LINE.



Comparirà la domanda con la scritta DOMANDA SALVATA NON INVIATA. Cliccare sulla "matita" per riaprire la domanda.





Nel caso in cui comparisse la scritta **DOMANDA SALVATA GRADUATORIA NON COMPILATA** vuol dire che non si sono popolati tutti i campi della schermata parametri quindi cliccando sulla "matita" bisognerà andare avanti fino alla schermata **PARAMETRI** e riempire tutti i campi. Poi cliccare su **SALVA**, poi su **TORNA AI SERVIZI** e **INVIARE**.

ELENCO DOMANDE ISCRIZIONE 2022/2023

Rossi Mario 2023/2024

3 - PARAMETRI

SI presento attestazione ISEE (Ricordare di Allegare Attestazione)

04 Eventuale Disabilità del Minore:\*

NO

05 Condizione Lavorativa Genitori:\*

Genitori entrambi occupati t.p. / Genitore monoparentale occupato t.p.

06 Condizione Familiare Particolare:\*

NO

07 Altri Figli Frequentati Asilo Nido Comunale:\*

NO Nessun altro Figlio frequenta l' Asilo Nido Comunale

08 Nome e Cognome Altro/i Figlio/i che frequentano l' Asilo Nido Comunale:

09 Indicare quale Asilo come Seconda Scelta:\*

Qualsiasi / Indifferente

Indietro Avanti Torna ai servizi Allegati **Salva**

ELENCO DOMANDE ISCRIZIONE 2022/2023

Rossi Mario 2023/2024

SERVIZI

**ATTENZIONE**  
Per salvare i dati di iscrizione relativi allo studente cliccare su **"SALVA"** in basso a destra!  
Inserire eventuali allegati e compilare le domande per ogni servizio richiesto.  
**Le domande verranno accolte solo dopo l'invio.**

Domanda effettuata per i seguenti servizi:

Asilo Nido **Domanda salvata  
Non ancora inviata!** **DOMANDA** **ALLEGATI** **INVIA** STAMPA

Indietro Avanti Salva

Se l'invio è andato a buon fine comparirà la schermata sottostante e nella casella email inserita in anagrafica come "Email per comunicazioni" arriverà la copia della domanda protocollata.

Rossi Mario2023/2024

7 - SERVIZI

ATTENZIONE

Per salvare i dati di iscrizione relativi allo studente cliccare su **"SALVA"** in basso a destra!  
Inserire eventuali allegati e compilare le domande per ogni servizio richiesto.  
**Le domande verranno accolte solo dopo l'invio.**

Domanda effettuata per i seguenti servizi:

Asilo Nido

Domanda inviata

DOMANDA

ALLEGATI

INVIA

STAMPA

◀ Indietro

▶ Avanti

Salva